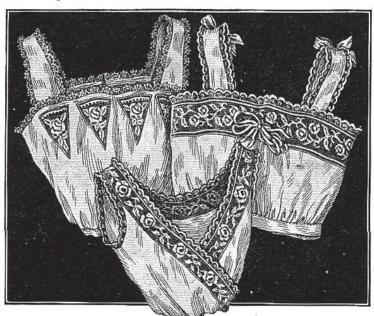


Elegant Bluse. Mönster: 68. Reticellatraad O. O. E. Nr. 110. Denne fine Bluse har som Besætning en bred Filetblonde med Lærredstopning efter Mönster 68. Den anbringes om Kraven og de store Opslag, som tillige har et rigt Mönster i venetiansk Broderi.


Til de lette Underliv maa bruges fin Batist eller Vaskesilke; langs Kanterne Kniplinger. De filerede Dele sys ind med Knaphulsting.




Underliv med indsatte Spidser. Mönster: 12.


Underliv i Törklædefaçon. Mönster: 52.

Underliv med Skulderstropper. Mönster: 44.







Blonde og Mellemværk med Rosenmönster. Mönstre: 33 og 34.




Mellemværk til Bluser og Linned. Mönster: 17.



Mellemværk og Blonde, meget anvendelige til forskellige Ting. Mönstre: 44 og 45.






Co Kraver.

Mönstre: 16 og 14 paa Bilaget.

Reticellatraad O. O. E. Nr. 80 eller 100.

Begge Kraver kan sys paa Filetstof eller haandfileret Net, 4 Huller = 1 cm. Den förste Krave viser et smukt Rosenmönster, den anden store Blomster med slyngede Grene; Mönsteret sys med Lærredstopning, om Kanterne sættes tætte Knaphulsting, og derefter klippes Stoffet bort udenfor. De Smaastykker, som klippes af, kan benyttes til Motiver, af hvilke nogle Mönstre findes paa Side 35.




Krave med Bærmönster.

Mönster: 15 paa Bilaget.

Reticellatraad O. O. E. Nr. 100.

I det fine Filetnet indtager 4 Huller en Bredde af 1 cm; det könne Mönster stoppes tæt, Tungerne i Kanten sys omhyggeligt med Knaphulsting, og Stoffet klippes bort.




En stor Krave.

Mönster: 64.

Reticellatraad O. O. E. Nr. 80 eller 100.


Filetnettet er af temmelig grov Traad, 3 Huller = 1 cm, og Mönsteret er broderet med Lærredsting; Afbildningen nedenfor viser, hvor karakteristisk og stilfuldt Arbejdet virker. Mönsteret kræver 92 Huller i Höjden og 111 Huller i Bredden. Kantens Masker dannes ved Fileringen. De smaa Stykker, man maa klippe bort, kan benyttes til Motiver, hvortil der findes smukke Mönstre paa Side 35.




## To Blonder til Kirkebrug.

Mönstre: 3 og 5.

Reticellatraad O. O. E. Nr. 80 eller 100.



Paa Netgrund, hvor 4 Huller er 1 cm, bliver Blonden 18 cm bred. Mönsteret stoppes med Lærredsting og enkelte Steder med Gobelinsting efter Tællemönsteret 3 paa Bilaget. Tætte Knaphulsting i Kanten.



Den Blonde, som sys efter Mönster 5, bliver 30 cm bred paa en Filetgrund, hvor 4 Firkanter er 1 cm. Mönsteret udföres dels i Lærredstopning dels i almindelig Gobelinstopning (Trækning). Tætte Knaphulsting i Kanten.

Benyt til

## Filering Reticella=Traad O.O.E.

Denne Linnedtraad er nemlig den, som bedst af alle egner sig for Filering. Den er spundet paa en ganske speciel, lös Maade, som bevirker, at den ikke "kurrer", og den er derfor behagelig at arbejde med og foretrækkes af alle dygtige Kniplersker.

Reticellatraad findes i alle Finheder fra No 30 til 200, men da Nummereringen ikke er nöjagtig som almindelig engelsk Knipletraad, maa man ved Köb passe paa.

Reticellatraad findes i hvidt, creme og raafarve.

Reticellatraad ligger i Dukker a 10 gram., og hver Dukke bærer Bogstaverne "O. O. E.", som er en Garanti for denægte Traad og for, at De har faaet det bedste til Filering.

Reticellatraad O. O. E. faas i alle Broderiforretninger i hele Skandinavien. Husk
at forlange
O. O. E.
og pas paa, at
De ogsaa faar
det.


## Beyers Haandarbejds-Bøger og Mønster-Bøger

findes i følgende danske Udgaver:

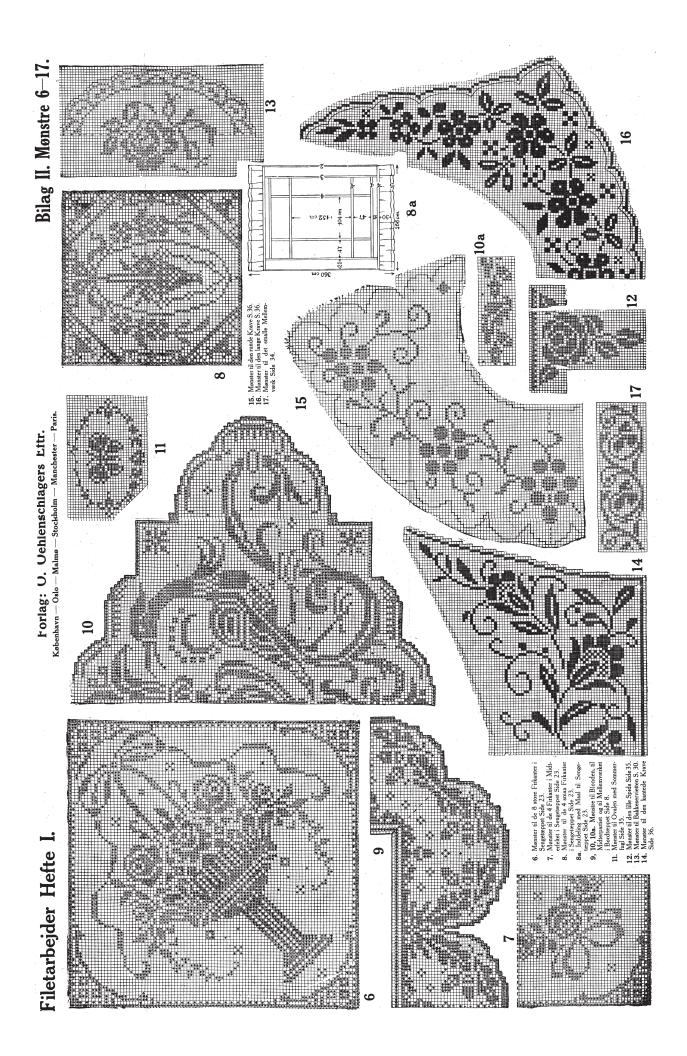
Mønster-Bøger for Skole og Hjem (Serie O. O. E.)

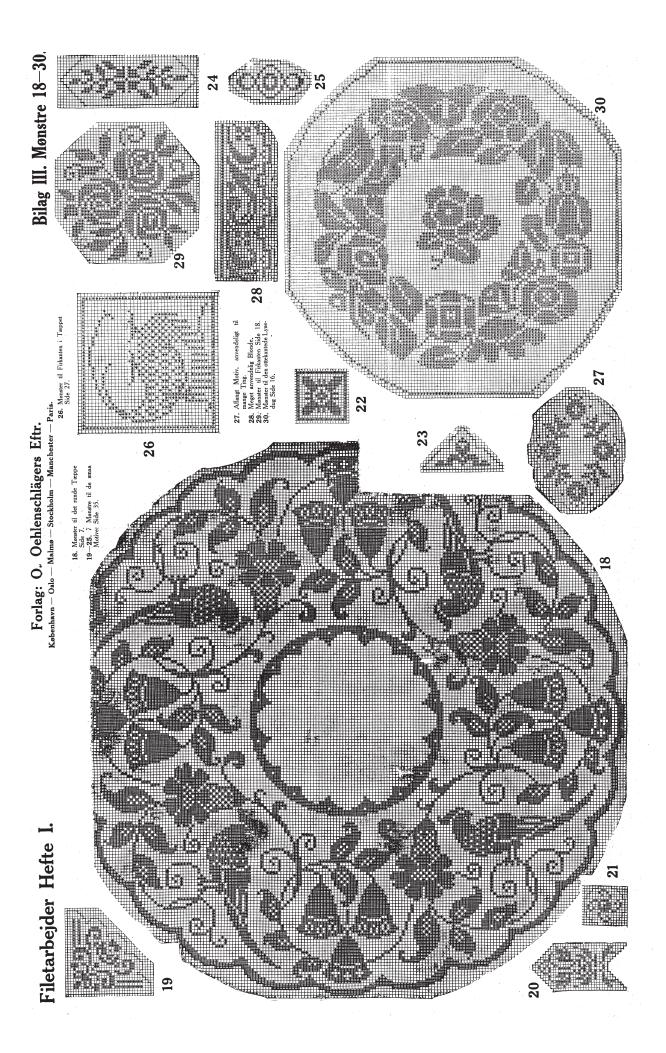
Strikning og Hækling af Bindeslips	ind I " II " III " IV " VI " VI " VII " VII	Filetmønstre Hæklede Uldblor Hulsømme Begyndelsesgrund Moderne Veste	Tedukker Bi	nd IX XI XII XIII XIV XV
Haandarbej	ds-Bø	ger (Serie O	o. O. E.)	
Strikning og Hækling af Jumpers, Trøjer etc Knyttearbejder (Macramé) Korsstingsarbejder, Hefte 1 Orkisarbejder, Hefte 1 Hæklearbejder, Kniplinger og Mellemværk, Hft. 1 Hedebosyning Hardangersyning Kniplebögen, Hefte 1 Moderne Monogrammer og Mønstre for Hvidtbroderi Jumpers for Sport og Hjem Filetarbejder, Hefte 1 Strikkearbejder, Hefte 1	2 3 4 5 6 7 8	Kulørte, uldne Sti Hæklearbejder, F Richelieu Broderi Kunststrikning, H Kunststrikning, H Moderne hæklede ler m. m Venetiansk Synin Engelsk Syning o Kulørte Broderier Nyheder i kulørte	Børnetøj	nd 13 , 14 , 15 , 16 , 17 , 18 , 19 , 20 , 21 , 22 , 23 , 24
I tyske Udgaver findes følge	nde Bø	ger, som end	nu ikke er oversatte:	
Strikning	Bd.		Filet	Bd.
Gestrickte Kinder-Kleidung Kunststricken		Filet-Arbeiten, H	eft 1	. (14)
Gestrickte Kinderkleidung Schals, Umhänge, Tücher	. (66)	Filet-Arbeiten, H Filet-Arbeiten, H Filet-Arbeiten, H	eft 2, Gipüreeft 3, Durchzugeft 4, Durchzug	. (39) . (47) . (61)
Gestrickte Kinderkleidung Schals, Umhänge, Tücher	. (66) . (67)	Filet-Arbeiten, H Filet-Arbeiten, H Filet-Arbeiten, H roderi	eft 2, Gipüreeft 3, Durchzugeft 4, Durchzug	. (39) . (47) . (61)
Gestrickte Kinderkleidung Schals, Umhänge, Tücher	Bd. (38) (41)	Filet-Arbeiten, Horoderi  M Zierstiche aller A Kanten für Buntst Modische Sticker	eft 2, Cipüre. eft 3, Durchzug. eft 4, Durchzug.  Iønster-Bøger: .nt. ickerei.	Vorl. (15)
Gestrickte Kinderkleidung Schals, Umhänge, Tücher  CO  Leichte Buntstickerei, Heft 1 Leichte Buntstickerei, Heft 2 Elachstick, Stückerei	Bd. (38) (41)	Filet-Arbeiten, Horoderi  M Zierstiche aller A Kanten für Buntst Modische Sticker	eft 4, Durchzug	Vorl. (3) (4) (15)
Gestrickte Kinderkleidung Schals, Umhänge, Tücher  CO  Leichte Buntstickerei, Heft 1 Leichte Buntstickerei, Heft 2 Flachstich-Stickerei Schmuckfalten und bulgar Stickereien	Bd. (38) (45) (45) Bd. (38) (45) (45) Bd. (45) (13) (42) (43)	Filet-Arbeiten, Heroderi  Zierstiche aller A Kanten für Buntsti Modische Sticker Modische Sticker Häkeln, Heft 3 (* Ginüre (Häkeln)	Iønster-Bøger: .rt	Vorl. (3) (15) (16) Bd. (19) (32)
Gestrickte Kinderkleidung Schals, Umhänge, Tücher  CO  Leichte Buntstickerei, Heft 1 Leichte Buntstickerei, Heft 2 Flachstich-Stickerei Schmuckfalten und bulgar Stickereien  Hvidtbroderi  Weiss-Stickerei Ausschnitt-Stickerei, Heft 2 Hedebo-Stickerei Hohlsaum- und Leinendurchbruch	Bd. (38) (45) (45) Bd. (38) (45) (45) Bd. (45) (13) (42) (43)	Tilet-Arbeiten, Horoderi  Zierstiche aller A Kanten für Buntsti Modische Sticker Modische Sticker Häkeln, Heft 3 (' Gipüre (Häkeln) M Häkelspitzen für 1	Iønster-Bøger:  Iønster-Bøger:  ickerei eien eien  Hækling  Vorhänge, Spitzen, Einsätze)	Vorl. (3) (15) (16) Bd. (19) (32)
Gestrickte Kinderkleidung Schals, Umhänge, Tücher  CO  Leichte Buntstickerei, Heft 1 Leichte Buntstickerei, Heft 2 Flachstich-Stickerei Schmuckfalten und bulgar Stickereien  Hvidtbroderi  Weiss-Stickerei Ausschnitt-Stickerei, Heft 2 Hedebo-Stickerei Hohlsaum- und Leinendurchbruch  Kniplinger Bd.  Nadelspitzen  (15) Kreuzsticl Füll-Durchzug, Heft 1 (7) Kreuzsticl Füll-Durchzug, Heft 2 (43) Kelim-Ar	Bd. (38) . (41) . (25) . (45)  Bd. (38) . (41) . (25) . (45)  Bd. (30) . (27)  Korss  Korss	Tilet-Arbeiten, Horoderi  Zierstiche aller A Kanten für Buntsti Modische Sticker Modische Sticker Häkeln, Heft 3 (' Gipüre (Häkeln) M Häkelspitzen für 1	Iønster-Bøger:  Iønster-Bøger:  it.  ickerei eien  Hækling  Vorhänge, Spitzen, Einsätze)  1 ønster-Bøger:  eibwäsche	Vorl. (32) (32) (32) (32) (32) (32) (32) (32)

Ovennævnte Bøger faas i enhver Boghandel og Broderiforretning i hele Skandinavien



This and subsequent plates rotated  $90^\circ$  and reduced to 50% to fit on page.





31 og 31a. Mønstre til Gardinet Side 26. 32. Mønster, Fjerdedel, til Firkanten Side 14. Bilag IV. Monstre 31-39. 39. Mønster til Blonden paa Tæppet Side 9. 39a. Blonde til Cardiner o.a. Monster til den lille Firkant i den aflange Lysedug Side 17.
 Monster til Rosengrenen i Motivet Side 35. 37 a København — Oslo — Malmø — Stockholm — Manchester — Paris. Forlag: O. Oehlenschlägers Eftr. 34 36. Mønster til Blonden Side 17. 37. Mønster, Halvdel, til Firkanten midt i den runde Lysedug Side 17. 33 og 34. Mønstre til Blonde og Mellemværk med Roser Side 34. 35. Mønster til Trekanten Side 35. Filetarbejder Hefte I. 31

